

# HR300

## 300Mbps Wireless Router

By Imou Team



**HR300**

01 **Introducción**

02 Características y beneficios clave

03 Comparativa

04 Información de pedido

## HR300 300Mbps Wireless Router

- ❑ Velocidad inalámbrica de 300Mbps, ideal para la interrupción Aplicaciones sensibles
- ❑ 1x 100Mbps Puerto WAN, 3x 100Mbps puertos LAN
- ❑ 2 antenas Wi-Fi externas
- ❑ Fácil de configurar
- ❑ Fácil cifrado inalámbrico con el botón WPS
- ❑ Diferentes modos de trabajo: Router, WISP
- ❑ Soporte de horario de Wi-Fi
- ❑ IPv6 Compatible
- ❑ Soporte DMZ, reenvío de puertos UPnP
- ❑ Soporte DNS dinámico





**HR300**

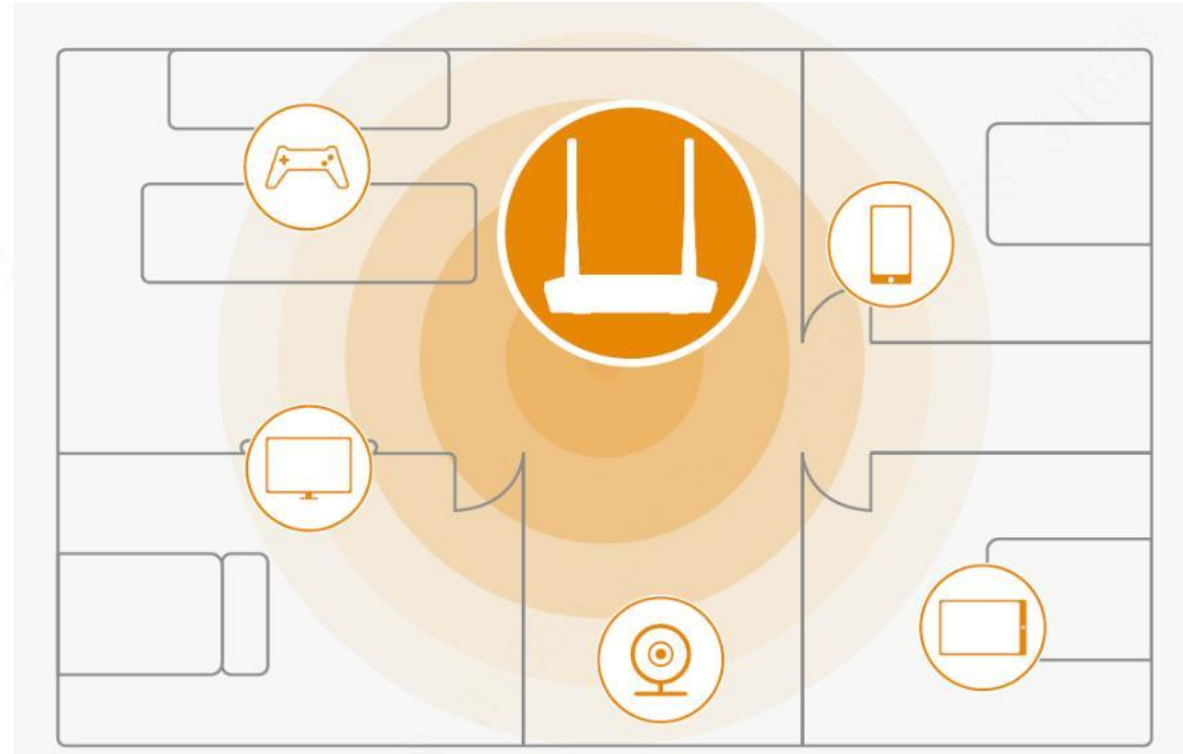
- 01 Introducción
- 02 Características y beneficios clave
- 03 Comparativa
- 04 Información de pedido

# 300Mbps Wireless Speed

imou 乐橙  
大华股份旗下品牌

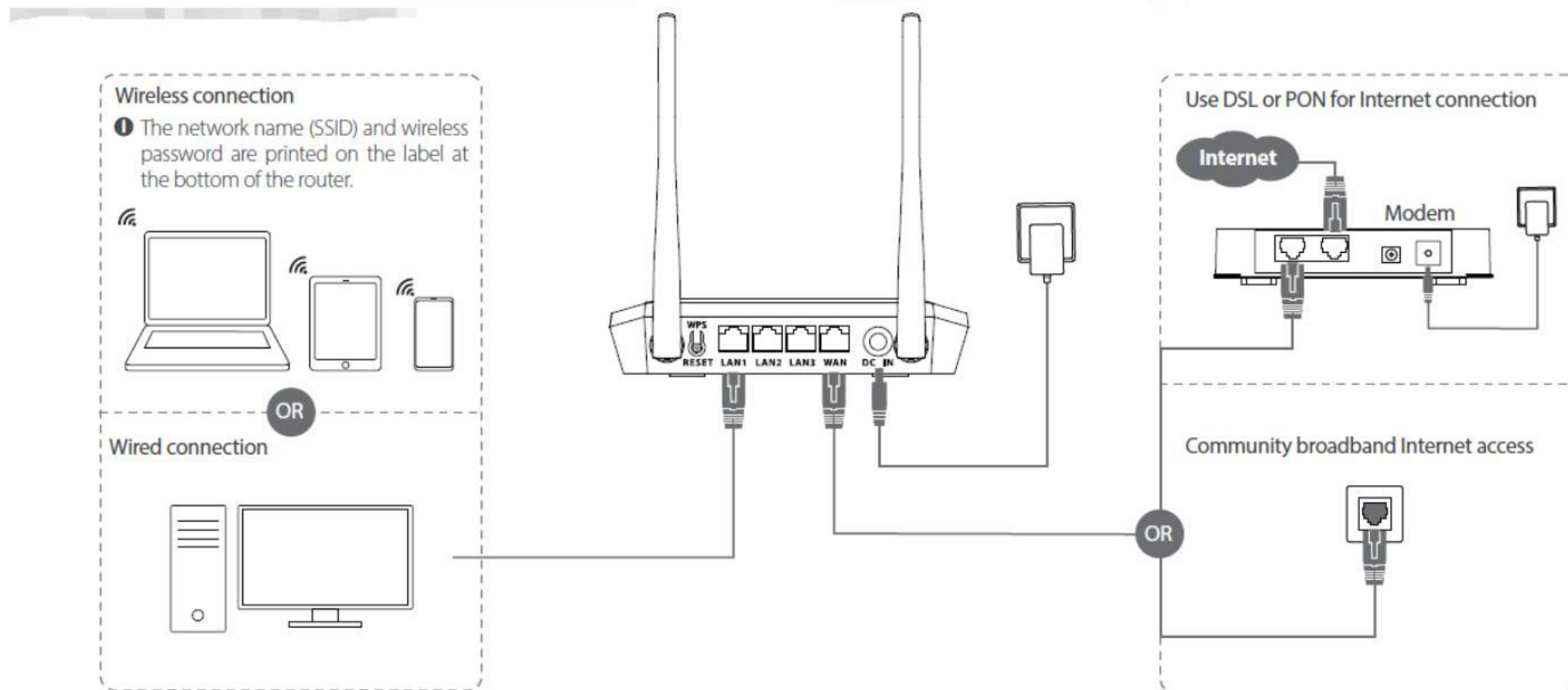


Basado en la tecnología IEEE 802.11b/g/n, El router Imou HR300 ofrece a los usuarios un rendimiento inalámbrico a 300 Mbps, que puede satisfacer la mayor demanda de su red doméstica, como navegación en línea, transmisión de TV HD y juegos en línea.



# Easy to Setup

Just a few steps to setup your network and Wi-Fi.



- 1 Power off the modem.
- 2 Connect the modem's LAN port with an Ethernet cable (RJ45) to the router's WAN port.
  - 1 If your Internet connection is through an Ethernet cable directly from the wall, connect the other end of Ethernet cable to the router's WAN port.

- 3 Connect the power adapter to the router's DC-IN and turn it on.
- 4 Plug in the modem's power adapter.

# Easily wireless encryption with WPS button

Compatible con Wi-Fi Protected Setup™ (WPS), HR301 permite a los usuarios simplemente conectar sus dispositivos a la red, de forma segura, presionando el botón “WPS”





# IPv6 Compatible

Compatible con la versión más reciente del protocolo (IPv6) para conexiones a internet. Conserva tu router pues ya está preparado para el futuro y disfrute de los servicios IPv6 proporcionado por su ISP.

No tendrás que cambiar tu equipo en el futuro.





# Wi-Fi Schedule

Configure una calendarización para activar o desactivar su Wi Fi de forma automática.

Wlan Schedule

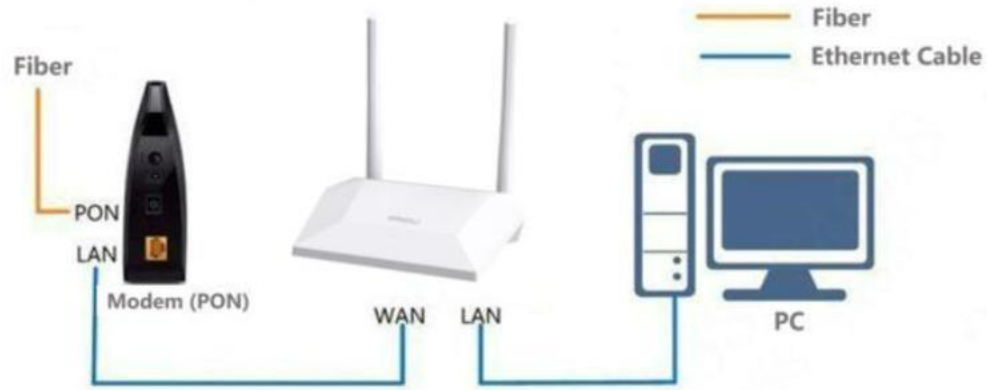
Wlan Schedule ☒ Enable ☐ Disable

Wlan On Time 06 : 00 ~ 23 : 30

Repeat Day ☒ Everyday ☒ Monday ☒ Tuesday ☒ Wednesday ☒ Thursday ☒ Friday ☒ Saturday ☒ Sunday



# Working Mode



## Router

Configurar una red Wi-Fi doméstica para compartir Internet como router o extensor



## WISP

El router Imou HR300 puede funcionar como modo cliente para conectarse a la red de su ISP inalámbrico como un AP para compartir Internet en cada esquina evitando tener algún punto muerto.



**HR300**

- 01 Introducción
- 02 Características y beneficios clave
- 03 **Comparativa**
- 04 Información de pedido

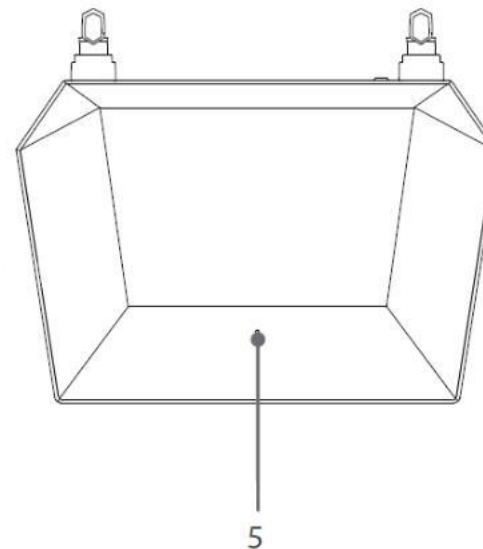
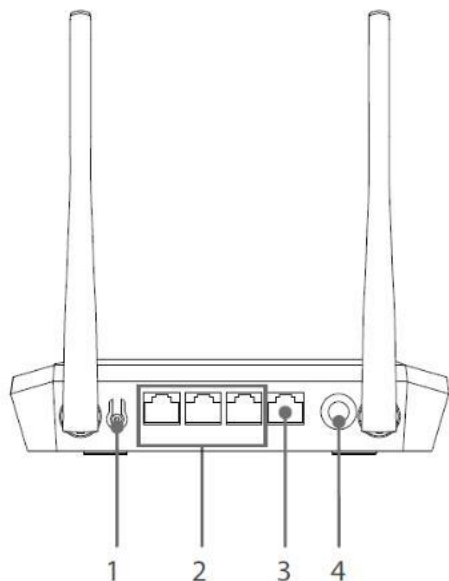
# Comparison

	 Imou HR300	 TP WR820N	 TP WR840N	 Tenda N301
Network Ports	1x 100Mbps WAN, 3x 100Mbps LAN	1x 100Mbps WAN, 2x 100Mbps LAN	1x 100Mbps WAN, 4x 100Mbps LAN	1x 100Mbps WAN, 3x 100Mbps LAN
Wi-Fi Frequency	2.4GHz	2.4GHz	2.4GHz	2.4GHz
Wi-Fi Standard	Wi-Fi 4 (802.11n)	Wi-Fi 4 (802.11n)	Wi-Fi 4 (802.11n)	Wi-Fi 4 (802.11n)
Wi-Fi Speed	300Mbps	300Mbps	300Mbps	300Mbps
Antennas	2	2	2	2
WISP	YES	YES	YES	YES
DDNS	YES	YES	YES	YES
IPTV	NO	YES	YES	NO
IPv6	YES	YES	YES	NO
Power	DC12V0.5A	DC5V0.6A	DC9V0.6A	DC9V0.6A



**HR300**

- 01 Introducción
- 02 Características y beneficios clave
- 03 Comparativa
- 04 Información de pedido



## Ports and Indicator

No.	Ports and Indicator	Descriptions
1	Reset Button/WPS	Press the button for 1s to start the WPS process.
		Press and hold the button for 5s to reset the device.
2	LAN Ports	Connect to wired devices.
3	WAN Port	Connect to optical modems, broadband modems, etc.
4	Power Port	Plug in a power adapter.
5	Indicator	Solid red: Power on. Internet is not connected.
		Solid green: Connected to the Internet.

## Product Model

m Number	External Model	Internal Model	EAN	Product Typ
1.0.99.83.10112	HR300	HR300-imou	6971927236626	Imou



THANK U